

بسمه تعالی

راهنمای کاربری سامانه جامع مدیریت کالا و خدمات پس از ترخیص از مجموعه

زیر سامانه های پنجره واحد تجارت فرامرزی

[wms.irica.co](http://wms.irica.co)

Persian Gulf



شناسه سند: IAIS\_PG\_STR\_HLP\_1003

مهر ۱۳۹۵

- 
- 
- ۲ ..... مقدمه
- ۳ ..... \*دادن وکالت
- ۵ ..... ۱. سامانه خدمات پس از ترخیص
- ۶ ..... ۲. ورود پته
- ۷ ..... ۳. موجودی کالا
- ۸ ..... ۴. ثبت خروجی
- ۱۰ ..... ۵. پرینت مجدد پته خروجی
- ۱۱ ..... ۶. گزارش پته های ورودی و خروجی

امروزه با توجه به توسعه روز افزون بنگاههای تجاری و صنعتی، حمایت از تجار به عنوان یک رکن قوی ستادی درارتباط مستقیم با سایر بخشهای سازمان در کشور می باشد و عملکرد مطلوب یا غیر مطلوب آن مستقیما بر تمامی بخشهای یک سازمان تاثیر می گذارد.

پژوهشکده سامانه های هوشمند کاربردی دانشگاه تهران با سابقه و فعالیت در عرصه مدیریت و سیستم دهی هوشمند ، جای آن دید با توجه به نبود یک سایت تخصصی در مورد خدمات پس از ترخیص نسبت به ایجاد یک محیط پویا اقدام نماییم . لذا سعی کرده ایم که سایت حاضر با گرایش سیستمی خدمات پس از ترخیص که یکی از ارکان اصلی هر موسسه تجاری و صنعتی و اقتصادی می باشد قدم کوچکی درتنظیم چرخه تجاری و صنعتی و اقتصادی موسسات تولیدی و صنعتی و تجاری کشور و جلوگیری از قاچاق کالا و حمایت از تولید کنندگان داخلی برداشته باشیم.

**به بیانی دیگر** این سامانه بر اساس مطالعات انجام شده و همچنین توصیه سازمان جهانی گمرک به منظور کاهش هزینه ، روانسازی امر تجارت و جلوگیری از رسوب کالا در مبادی ورودی کشور جهت انجام امور گمرکی و همچنین پاسخگویی به استعلام نیروهای انتظامی و جلوگیری از قاچاق بی مورد کالا تعبیه شده است.

## \* تعیین مقصد توسط صاحب کالا

هماهنگونه که در مقدمه ذکر آن آمد این سامانه بر اساس مطالعات انجام شده و همچنین توصیه سازمان جهانی گمرک به منظور کاهش هزینه ، افزایش مسیر سبز در فرایند ترخیص و جلوگیری از رسوب کالا در مبادی ورودی کشور جهت انجام امور گمرکی و همچنین پاسخگویی به استعلام نیروهای انتظامی و جلوگیری از قاچاق بی مورد کالا تعبیه شده است.

در اولین قدم تعیین مقصد کالا در لحظه بارگیری بسیار اهمیت دارد. لذا قبل از تعیین شرکت حمل صادر کننده حواله بارگیری (شرکت حملی که نسبت به ثبت کامیون در سایت پنجره واحد اقدام میکند) می بایست انبار مقصد را مشخص نمائید. به بیانی دیگر مقصد کالا توسط مشخص نمودن انبار مقصد (شناسه ملی انبار یا کد ملی مدیرعامل انبار) مورد نظر از طرف صاحب کالا در سامانه پنجره واحد تجارت فرامرزی ([epl.irica.ir](http://epl.irica.ir)) مشخص شود. برای این کار باید از منوی دور اظهاری واردات ، پروانه مورد نظر را باز کنید و بروی ادامه کلیک کنید.

**تذکر:** این عمل وکالت را برای هر پروانه یا سندی باید انجام شود.

The screenshot displays the EPL (Electronic Port of Landed Goods) system interface. On the right side, there is a vertical menu titled 'دور اظهاری واردات' (Distant Declaration) with various options like 'دور اظهاری واردات با بارنامه' (Distant Declaration with Bill of Lading), 'دور اظهاری ورود موقت' (Distant Declaration for Temporary Import), etc. The main area on the left shows a list of declarations. The first declaration is highlighted, and its details are shown below. In the details section, there is a button labeled 'ادامه' (Continue) which is circled in red with a red arrow pointing to it, and the text 'کلیک کنید' (Click here) is written next to it.

ردیف	ویزایش	شماره بارنامه	نام صاحب کالا	کد ملی صاحب کالا	شماره سریال	کد ملی حق العمل کار	کد ملی اظهار کننده
۱	✓	۱۳۶۷-۲۹۵۲-۳۹۱	بروس آوین	۰۰۸۱۶۷۳۹۰۲	۵۰۱۰-۶۲۵	۰۰۸۱۶۷۳۹۰۲	۰۰۸۱۶۷۳۹۰۲
۲	✓	۱۳۶۸۸۵۲۸۱۶۲۳۶	بروس آوین	۰۰۸۱۶۷۳۹۰۲	۵۰۱۰-۶۲۳	۰۰۸۱۶۷۳۹۰۲	۰۰۸۱۶۷۳۹۰۲
۳	✓	۱۳۶۸۸۵۵۵۱۸۰۷۴	بروس آوین	۰۰۸۱۶۷۳۹۰۲	۵۰۱۰-۶۲۶	۰۰۸۱۶۷۳۹۰۲	۰۰۸۱۶۷۳۹۰۲
۴	✓	۱۳۶۸۸۵۶۴۱۸۱۱۳	بروس آوین	۰۰۸۱۶۷۳۹۰۲	۵۰۱۰-۶۲۹	۰۰۸۱۶۷۳۹۰۲	۰۰۸۱۶۷۳۹۰۲
۵	✓	۱۳۶۸۸۵۸۶۲۴۱۵۲	بروس آوین	۰۰۸۱۶۷۳۹۰۲	۵۰۱۰-۶۲۵	۰۰۸۱۶۷۳۹۰۲	۰۰۸۱۶۷۳۹۰۲

تصویر - الف

در صفحه "صدور مجوز ورود کامیون" در قسمت تعیین مقصد میبایست شناسه ملی و یا کد ملی مدیر عامل انبار مقصد را وارد نمایید.

ردیف	ویرایش	شماره پارتنامه	نام صاحب کالا	کد ملی صاحب کالا	شماره سریال	کد ملی حق العمل کار	کد ملی اظهار کننده
۱		۱۳۴۷۰۳۹۵۳۰۳۹۱	پروین دین	۰۰۸۱۶۷۳۹۰۲	۵۰۱۰۰۰۶۲۵	۰۰۸۱۶۷۳۹۰۲	۰۰۸۱۶۷۳۹۰۲

تصویر - ب

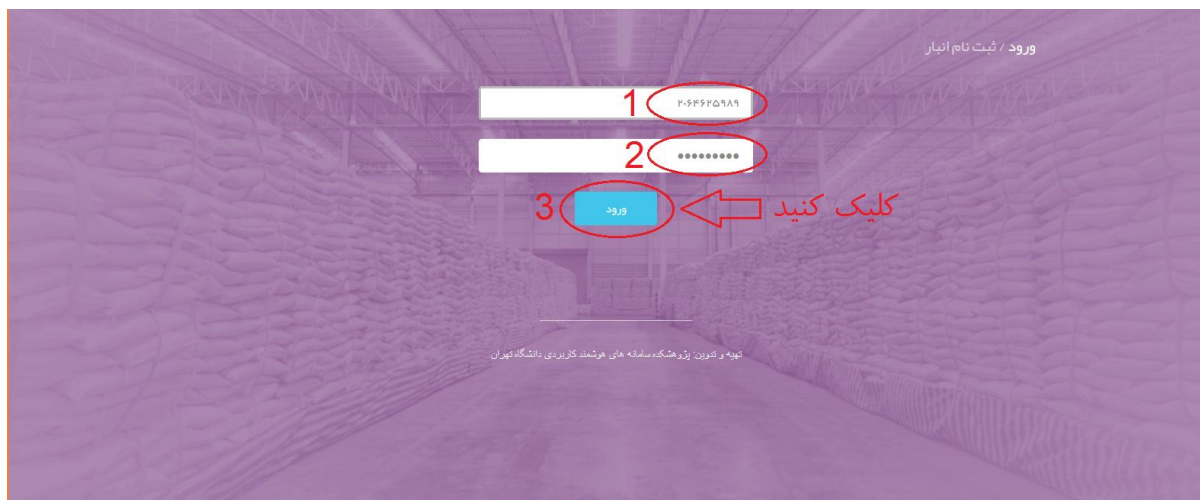
توجه داشته باشید سامانه تنها قادر به پذیرش انبارهایی ایست که قبلا ادرس

[wms.irica.co/signup](https://wms.irica.co/signup)

ثبت نام کرده باشند. لذا توصیه میشود حتما از متصدیان انبارهای مقصد که می توانند شرکت های خصوصی، انبارهای اجاره ای، انبار شرکت های واردکننده و متصدیان انبار کالا و موارد مشابه باشند، بخواهید در سامانه مذکور ثبت نام به عمل آورند تا امکان تعیین مقصد برای صاحب کالا فراهم گردد.

## ۱. سامانه خدمات پس از ترخیص

برای ورود به سامانه مذکور به آدرس **wms.irica.co** مراجعه کرده و با استفاده از نام کاربری و رمز عبور که از گمرک دریافت کرده اید همانند (تصویر-۱) زیر وارد می شوید.



تصویر-۱

پنجره اهداد  
تجارت فرامرزی گمرک

## ۲. ورود پته

جهت ثبت پته از منوی ۱. ورود، گزینه ۲. ورود پته را انتخاب کنید و سپس ۳. شماره پته را وارد کرده و بروی ۴. بارگزاری کلیک کنید و برای اینکه پته مورد نظر ذخیره شود ۵. شماره ملی صاحب کالا رو وارد نمایید و بروی دکمه ۶. ثبت کلیک کنید.

ورود پته

شماره پته: 501002879995

بارگزاری

کلیک کنید

اطلاعات پته

شماره پته: 501002879995

محل صدور: منطقه ویژه اقتصادی شهید رجایی

مقصد: TEST 1

اطلاعات حامل

پلاک: ۵۴ ایران ۳۷۷ ع ۸۸

اطلاعات راننده

نام و نام خانوادگی: محسن اسلامی سوده جلی

شماره ملی: ۰۰۷۰۷۷۷۷۷۷

اطلاعات کال و کانتینر

شماره کانتینر	نوع کانتینر	وزن کل کانتینر	وزن خالص کالای داخل کانتینر
IRSU702701001	Foot ۲۰	۱۳,۰۰۰	۱۳,۰۰۰

شماره کال: ۳۱

وزن: ۱۳,۰۰۰ کیلوگرم

شماره ملی صاحب کالا را وارد نمایید

ثبت

کلیک کنید

کلیه حقوق معنوی این سامانه متعلق به پژوهشکده سامانه های هوشمند گمرک دری و دانشگاه تهران می باشد .

## ۳. موجودی

برای گرفتن موجودی از منوی خروج، گزینه موجودی را انتخاب کنید و دکمه بارگذاری را کلیک

نمائید

بارگذاری



موجودی انبار

شماره انبار TEST1

بارگذاری

کلیک کنید

کد HS	شرح کالا	وزن	تعداد
۳۸۰۲۵۷۰۰	کافه چاپ تحریر	۳۰ گرم و حداکثر ۱۵۰ گرم	۲۳
۳۴۱۱۱۳۹۹	ورق MDF		۱۲
۷۲۲۷۹۰۰۰	میلگرد فولادی کلاف پر گرین گرم نورد شده - سایر		۲۱

کلیه حقوق معنوی این سامانه متعلق به پژوهشکده سامانه های هوشمند کاربردی دانشگاه تهران می باشد .

تصویر - ۳



## ۴. ثبت خروج

از منوی ۱. خروج، گزینه ۲. ثبت خروج از انبار را انتخاب کنید ۳. کد ملی صاحب کالا مورد نظر را وارد کرده و بروی ۴. ایجاد بیجک خروجی کلیک کنید. (تصویر-۴)



تصویر-۴

برای ایجاد بیجک خروجی ۵. HS کد کالا ۶. تعداد خروجی ۷. وزن خروجی را وارد کرده و بروی دکمه ۸. اضافه کردن کالا به بیجک خروجی کلیک کنید. (تصویر-۵)



تصویر-۵

ایجاد پته

و برای ایجاد پته ۹. مشخصات راننده و شماره کانتینر ۱۰. شماره پلاک، و بروی ۱۱.

کلیک کنید. (تصویر-۶)

ثبت خروج از انبار

کد ملی صاحب کالا: 14005778840 ایجاد بلیت خروجی

نام کالا: \_\_\_\_\_

تعداد موجودی این صاحب کالا در انبار: \_\_\_\_\_

توضیحات انبار: \_\_\_\_\_

واحد: \_\_\_\_\_

تعداد خروجی: 0

HS کد کالا: \_\_\_\_\_

افزافه کردن کالا به بلیت خروجی

HS کد کالا	نام کالا	توضیحات انبار	تعداد کالا	ارزش کالا
۳۹۰۱۱۰۲۹	گراول پلی اتیلن هرتن ۱۱۰۰ دلا ری ای تین گرید لوله		۵۰	۰
مجموع:			۵۰	

صاحب کالا: ۱۴۰۰۵۷۷۸۴۰۰

کد ملی راننده: \_\_\_\_\_ نام راننده: \_\_\_\_\_ نام خانوادگی راننده: \_\_\_\_\_ شماره تلفن همراه: \_\_\_\_\_ شماره کانتینر: \_\_\_\_\_

شماره پلاک: \_\_\_\_\_

ایجاد پته

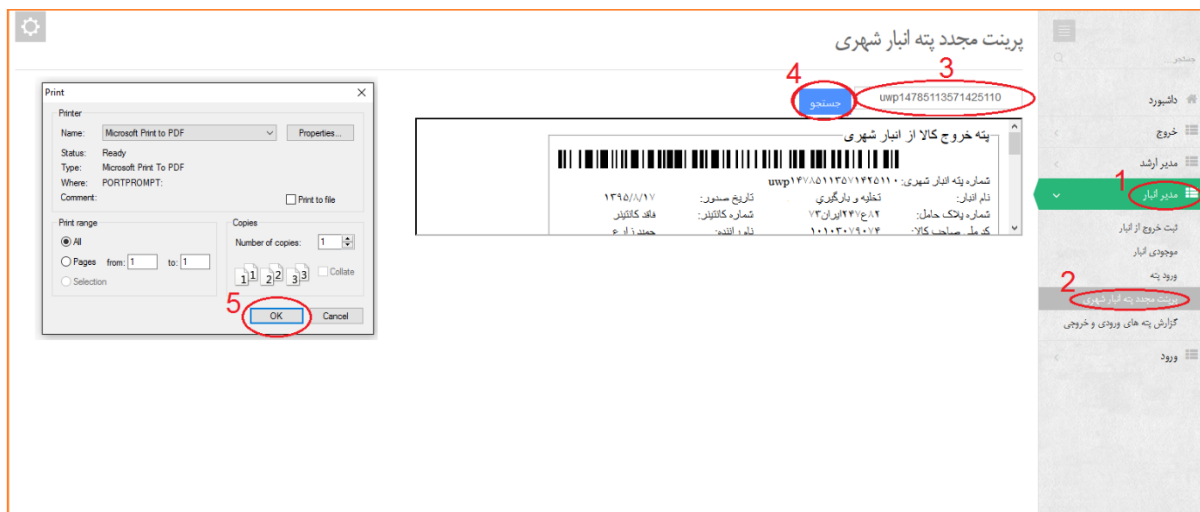
کلیک کنید

تصویر-۶

**پنجره ۹۱۰۰**  
تجارت فرامرزی گمرک

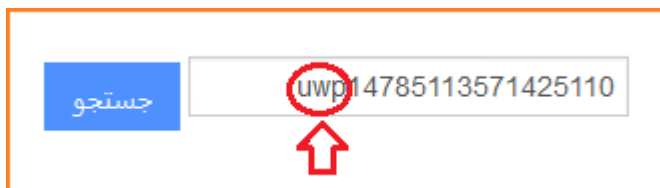
## ۵. پرینت مجدد پته خروجی

برای گرفتن پرینت مجدد پته از منوی مدیر انبار یا منوی خروج گزینه "پرینت مجدد پته انبار شهری" را انتخاب کرده و شماره پته مورد نظر را وارد کنید سپس بروی جستجو کلیک کنید. (کلید مراحل در تصویر زیر به ترتیب اعداد نمایش داده شده است)



تصویر - ۷

**نکته:** دقت شود برای گرفتن پرینت مجدد از حروف کوچک استفاده شود.



## ۶. گزارش پته های ورودی و خروجی

برای مشاهده پته های ورودی و خروجی از منوی مدیر گزینه "گزارش پته های ورودی و خروجی" را انتخاب کرده و تاریخ مورد نظر را تنظیم کنید و بروی گزاری کلیک نمایید.

بارگذاری

گزارش پته های ورودی و خروجی

تاریخ شروع: 1395/08/17 تاریخ پایان: 1395/08/24

1 مندر آبیاری

2 گزارش پته های ورودی و خروجی

4 بارگذاری

3

کلیک کنید

شماره پته	محل بارگیری	محل تخلیه	تام ثبت کننده پته در آبیاری	شماره ملی صاحب کالا	تاریخ ورود/خروج کالا	کالا	شناسه ملی راننده	پلاک حامل
uwp1395080465191922	۰۲۶۸۱۳۰۳۱۰	-	امید صداقت	۱۴۰۰۴۰۰۰۵۵۴	۰۹۰۵ ۱۳۹۵/۱۷	کافه چای و تحریر "... ساربه به وزن هر متر مربع حداقل ۳۰ گرم و حداکثر ۱۵۰ گرم" (۵۲/۵۲)	۵۵۹۸۹۸۲۰۵	۸۷ع۲۶۷۸۸۰۳۶
uwp1395080465191923	۰۲۶۸۱۳۰۳۱۰	-	امید صداقت	۱۴۰۰۴۰۰۰۵۵۴	۱۰۰۲ ۱۳۹۵/۱۷	کافه چای و تحریر "... ساربه به وزن هر متر مربع حداقل ۳۰ گرم و حداکثر ۱۵۰ گرم" (۵۲/۵۲)	۶۱۵۹۳۵۶۲۱	۸۷ع۲۷۸۲۵۰۳۶
uwp1395080465191924	۰۲۶۸۱۳۰۳۱۰	-	امید صداقت	۱۴۰۰۴۰۰۰۵۵۴	۱۰۰۵ ۱۳۹۵/۱۷	کافه چای و تحریر "... ساربه به وزن هر متر مربع حداقل ۳۰ گرم و حداکثر ۱۵۰ گرم" (۵۲/۵۲)	۲۸۷۸۹۱۱۸۳	۱۵ع۱۱۸۲۸۰۳۶
۵۰۱۰۰۰۲۹۶۴۵۹	۰۲۶۸۱۳۰۳۱۰	-	امید صداقت	۱۴۰۰۴۱۶۲۶۷۷	۱۰۰۲ ۱۳۹۵/۱۷	پیت ماس - - پیت ماس (۲۹)	۳۲۵۲۸۲۶۲۷	۵۹ع۲۵۸۰۳۶
۵۰۱۰۰۰۲۹۶۴۵۸	۰۲۶۸۱۳۰۳۱۰	-	امید صداقت	۱۴۰۰۴۱۶۲۶۷۷	۱۰۰۲ ۱۳۹۵/۱۷	پیت ماس - - پیت ماس (۲۹)	۳۲۵۲۸۲۶۲۷	۳۷ع۲۶۷۸۸۰۳۶
uwp1395080465191925	۰۲۶۸۱۳۰۳۱۰	-	امید صداقت	۱۴۰۰۴۱۶۲۶۷۷	۱۰۰۲ ۱۳۹۵/۱۷	پیت ماس - - پیت ماس (۲۸)	۵۰۸۹۲۶۵۲۱	۷۹ع۲۷۸۲۵۰۳۶
uwp1395080465191926	۰۲۶۸۱۳۰۳۱۰	-	امید صداقت	۱۴۰۰۴۰۰۰۵۵۴	۱۱۰۲ ۱۳۹۵/۱۷	کافه چای و تحریر "... ساربه به وزن هر متر مربع حداقل ۳۰ گرم و حداکثر ۱۵۰ گرم" (۵۲/۵۲)	۱۶۵۱۷۹۳۷۱۹	۱۵ع۲۷۸۲۵۰۳۶
uwp1395080465191927	۰۲۶۸۱۳۰۳۱۰	-	امید صداقت	۱۴۰۰۴۱۶۲۶۷۷	۱۲۰۶ ۱۳۹۵/۱۷	پیت ماس - - پیت ماس (۲۸)	۱۱۹۹۲۸۰۲۶۷	۱۲ع۲۷۸۲۵۰۳۶
uwp1395080465191928	۰۲۶۸۱۳۰۳۱۰	-	امید صداقت	۱۴۰۰۴۰۰۰۵۵۴	۱۳۰۸ ۱۳۹۵/۱۷	کافه چای و تحریر "... ساربه به وزن هر متر مربع حداقل ۳۰ گرم و حداکثر ۱۵۰ گرم" (۵۲/۵۲)	۳۲۲۰۲۲۶۱۲	۱۸ع۲۷۸۲۵۰۳۶
۵۰۱۰۰۰۲۹۶۷۵۰۵	۰۲۶۸۱۳۰۳۱۰	-	امید صداقت	۱۰۲۶۰۲۳۱۰۲۷	۱۳۰۵ ۱۳۹۵/۱۷	کافه چای و تحریر "... ساربه به وزن هر متر مربع حداقل ۳۰ گرم و حداکثر ۱۵۰ گرم" (۵۲/۵۲)	۲۲۷۹۳۵۰۰۵۸	۶۵ع۲۷۸۲۵۰۳۶

تصویر - ۸

## ۷. استعلام پته خروجی

برای دریافت استعلام پیامکی هنگام عبور از پاسگاه، شماره پته خروجی را به شماره ۳۰۰۰۸۸۸۷ پیامک ارسال کنید و پس از ارسال پیامک جواب استعلام را همانند تصویر زیر دریافت خواهید کرد.



**نکته: پته های خروجی از سامانه در سامانه پیامکی پلیس قابلیت استعلام دارند.**

## توجه:

برای مشاهده مشخصات راننده و خودرو انتهای شماره پته 1. اضافه کنید

→ uwp14797232112172390.1



برای مشاهده کلیات پروانه انتهای شماره پته 2. اضافه کنید

→ uwp14797232112172390.2



برای مشاهده مشخصات کلیات کالا انتهای شماره پته 3. اضافه کنید

→ uwp14797232112172390.3

پلاک : 78ع268ایران32  
(نام کالا/تعداد/واحد)  
سدیم دی کلروایزوسیانوریک اسید ---  
سایر/756/نگله

برای مشاهده مشخصات مسیر انتهای شماره پته 4. اضافه کنید

→ uwp14797232112172390.4

پلاک:  
78ع268ایران32  
مبدأ: 0011479573  
تاریخ صدور: 1395/9/1 13:43:31

برای مشاهده مشخصات کلیات پته و وزن انتهای شماره پته 4. اضافه کنید

→ uwp14797232112172390.5

پلاک : 78ع268ایران32  
وزن: 0.0

جهت دریافت اطلاعات بیشتر و آخرین اطلاعیه ها و راهنماهای مربوطه به اجرای پنجره واحد تجارت فرامرزی به وبلاگ زیر مراجعه کنید.

**Eplirica.blog.ir**

لینک های ارتباطی زیر جهت برقراری ارتباط و همچنین دریافت آخرین اخبار در اختیار شماست



**Telegram.me/CSW\_Channel**

**@AliGhanbarpour**

**02188805385-8**



پنجره ۹۱۰۰  
تجارت فرامرزی گمرک